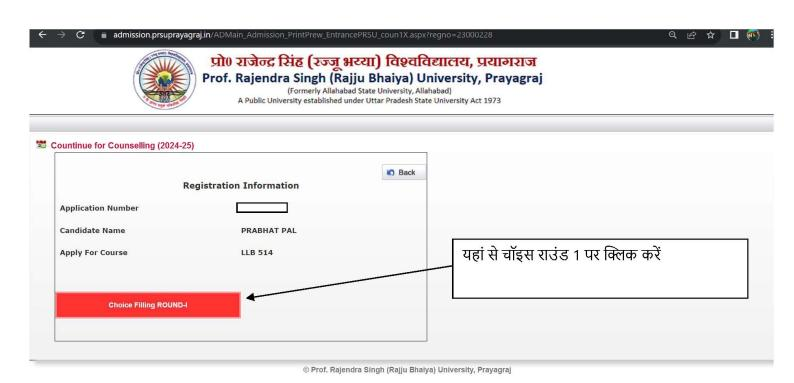
काउंसलिंग में चॉइस फिलिंग कैसे करें ?

Step 1



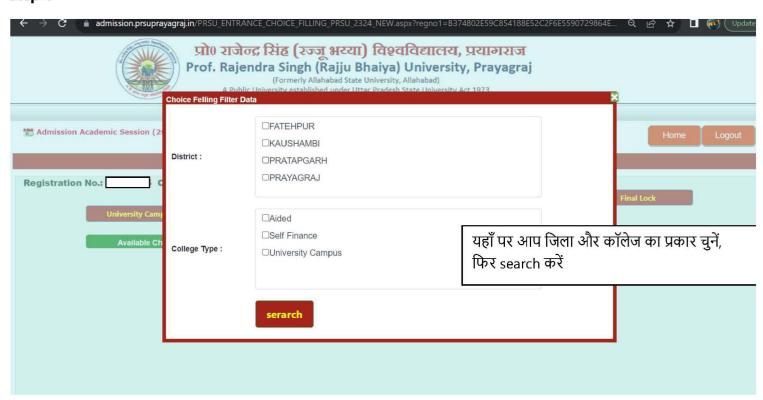
Step 2



Step 3



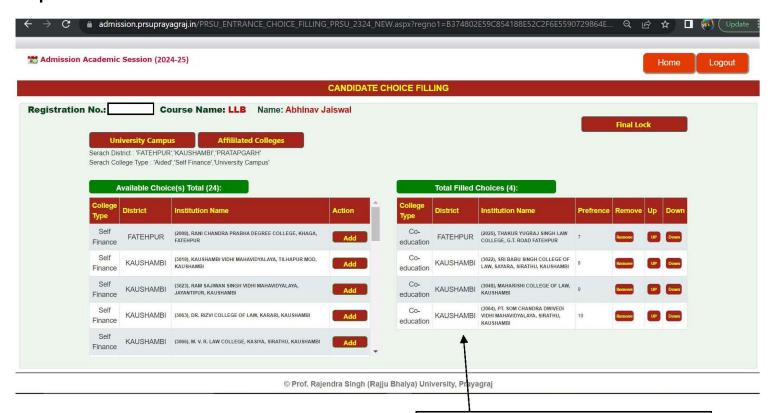
Step 4



Step 5

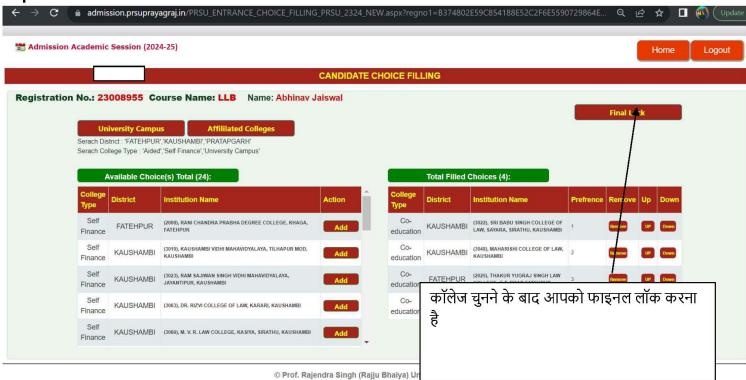


Step 6



यहाँ पर आप जिस कॉलेज को ऐड करेंगे वो कॉलेज आपके राइट बॉक्स में शो होगा आप प्रीफ्रेंस के अनुसार ऊपर और नीचे भी कर सकते हैं एक अथवा एक अधिक च्वायस भर सकते है

Step 7



Step 8



Step-9

चॉइस फिलंग समाप्त होने के बाद सीटों का अलॉटमेंट दर्शायी गयी रैंक तथा चॉइस फिलंग के आधार पर किया जाएगा जिसके पश्चात जिस कॉलेज में आपका चयन हुआ है उसको दर्शाते हुए आपको कॉलेज अलॉटमेंट लेटर इसी लॉगिन के माध्यम से प्राप्त होगा तत्पश्चात आपको चयनित कॉलेज में दी गयी समय सीमा के अंदर कॉलेज में जाकर अपने डॉक्यूमेंट सत्यापन तथा एडिमशन लॉक करवाना होगा.